

# Portal Aukcji Niepublicznych

Instrukcja dla użytkowników



## Spis treści

1	Strona główna.....	3
1.1	Nazwa użytkownika i zmiana hasła .....	4
2	Rejestracja użytkownika .....	6
2.1	Logowanie do portalu.....	7

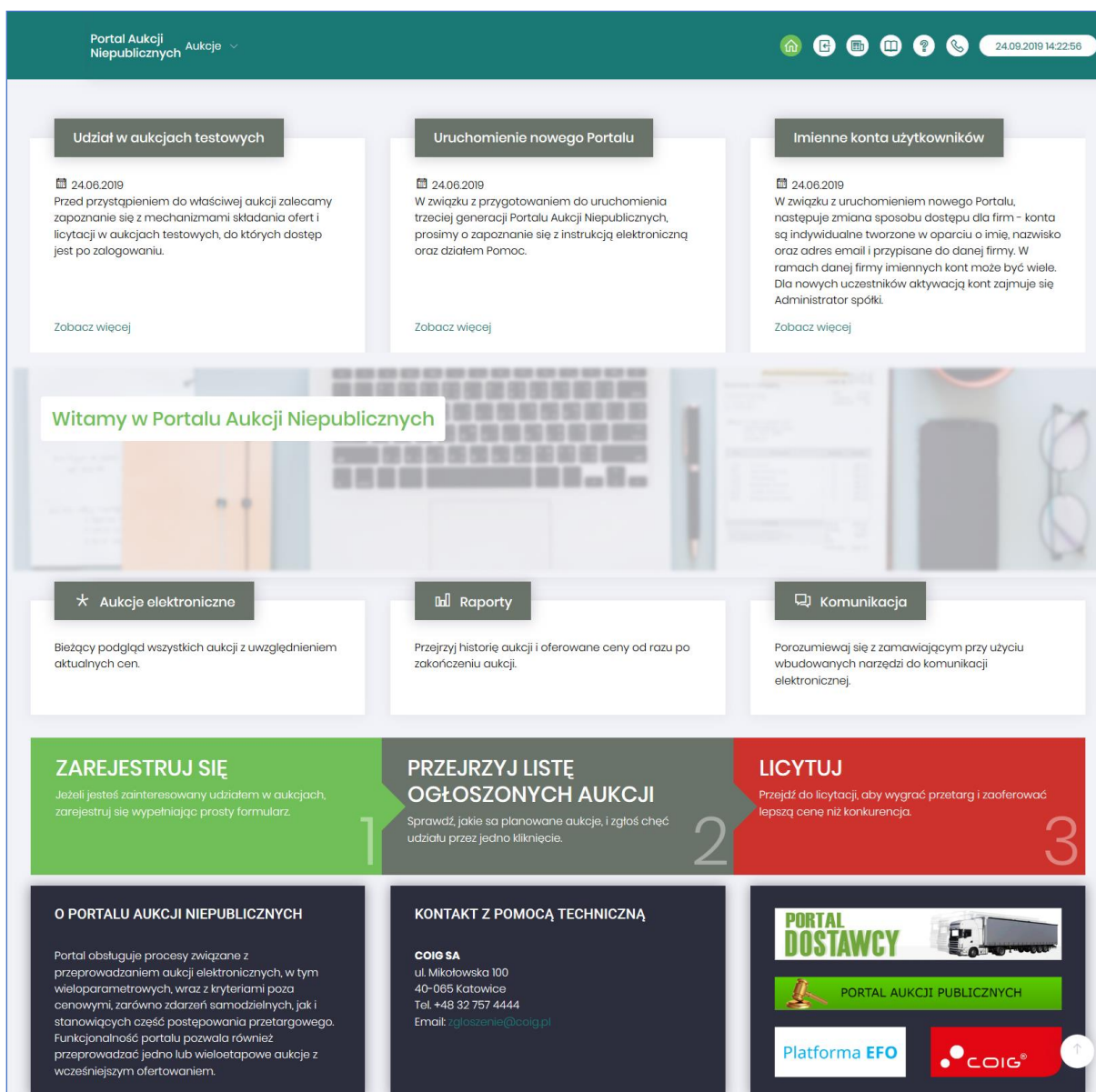
**Uwaga! Wszelkie wizualizacje (zrzuty ekranu) zamieszczone w niniejszej instrukcji przedstawiają przykładowe dane oraz grafikę, które mogą być różne w zależności od ustawień konfiguracyjnych Portalu przez Administratora.**

Przed przystąpieniem do udziału w aukcjach na Portalu Aukcji Niepublicznych zalecane jest zapoznanie się z niniejszą instrukcją oraz materiałami dostępnymi w dziale *Pomoc*.

## 1 Strona główna

W przeglądarce internetowej należy wprowadzić adres Portalu Aukcji Niepublicznych.

Zostanie wyświetlona strona główna, jak przedstawiono poniżej.



The screenshot displays the homepage of the Portal Aukcji Niepublicznych. The header features the portal's name and a navigation menu. The main content area is divided into several sections:

- Udział w aukcjach testowych:** A section for users to participate in test auctions, dated 24.06.2019.
- Uruchomienie nowego Portalu:** A section for users to learn about the new portal, dated 24.06.2019.
- Imienne konta użytkowników:** A section for users to learn about the new portal's user accounts, dated 24.06.2019.
- Witamy w Portalu Aukcji Niepublicznych:** A central banner with a background image of a laptop and documents.
- Aukcje elektroniczne:** A section for users to view all auctions, dated 24.06.2019.
- Raporty:** A section for users to view auction history and prices, dated 24.06.2019.
- Komunikacja:** A section for users to communicate with the administrator, dated 24.06.2019.


Below these sections, there are three main steps for users:









- ZAREJESTRUJ SIĘ:** A green box with a large number 1, indicating the first step: registration.
- PRZEJRZYJ LISTĘ OGŁOSZONYCH AUKCYJ:** A grey box with a large number 2, indicating the second step: viewing the list of announced auctions.
- LICYTUJ:** A red box with a large number 3, indicating the third step: bidding.

At the bottom, there are three additional sections:

- O PORTALU AUKCYJ NIEPUBLICZNYCH:** A section providing information about the portal.
- KONTAKT Z POMOCĄ TECHNICZNĄ:** A section providing contact information for technical support.
- PORTAL DOSTAWCY:** A section for suppliers, featuring a truck icon and the text "PORTAL AUKCYJ PUBLICZNYCH".

W górnym prawym rogu znajdują się następujące odnośniki:

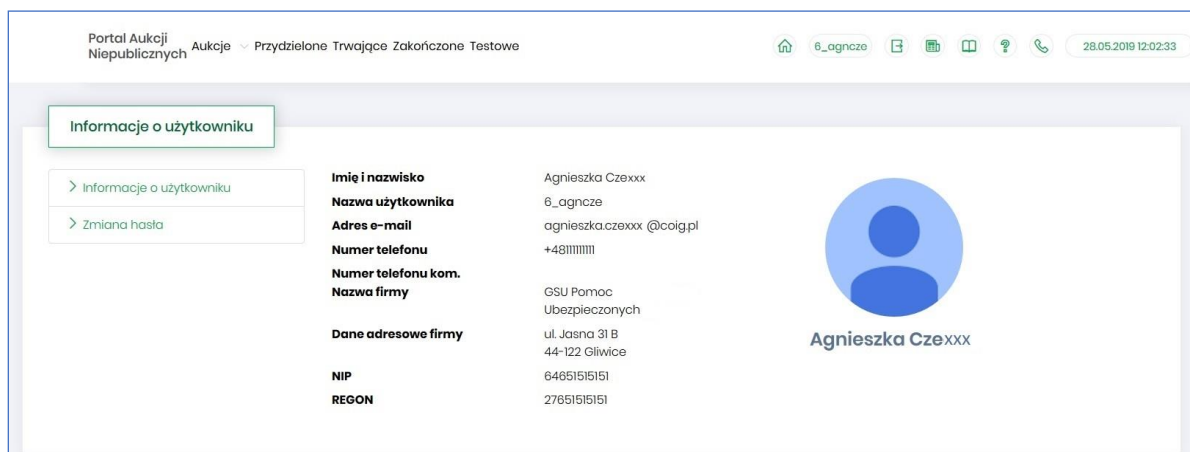


-  - *Strona główna* – link przekierowujący do głównej strony portalu
-  - *Zaloguj się* – umożliwia Użytkownikowi z aktywowanym kontem zalogowanie do Portalu poprzez wprowadzenie indywidualnej Nazwy Użytkownika oraz Hasła
-  **6\_agncze** - *Nazwa Użytkownika aktualnie zalogowanego* – przekierowanie do informacji o Użytkowniku
-  - *Aktualności* – prezentuje wszelkie komunikaty i ogłoszenia wystawiane przez Organizatora aukcji lub Administratora
-  - *Regulamin* – przekierowanie do strony z aktualnymi regulaminami obowiązującymi w ramach danej spółki, z możliwością ich podglądu i zapisania na dysku własnym
-  - *Pomoc* – przekierowanie do strony zawierającej aktualne instrukcje obsługi z możliwością ich podglądu i zapisania na dysku własnym
-  - *Kontakt* – przekierowanie do strony z informacją dotyczącą Organizatora aukcji oraz Administratora Portalu
-  **14.05.2019 14:48:09** - *Czas serwerowy* – czas, względem którego odbywają się wszystkie aukcje w Portalu Aukcji Niepublicznych, czyli liczone są czasy rozpoczęcia, trwania i zakończenia poszczególnych etapów aukcji, jak również rejestrowane są czasy wykonania określonych akcji w systemie (złożenia oferty, złożenia postąpienia, zalogowania, itp.). Czas ustawiony na danym stanowisku roboczym (na komputerze Użytkownika) nie jest powiązany z czasem serwerowym.

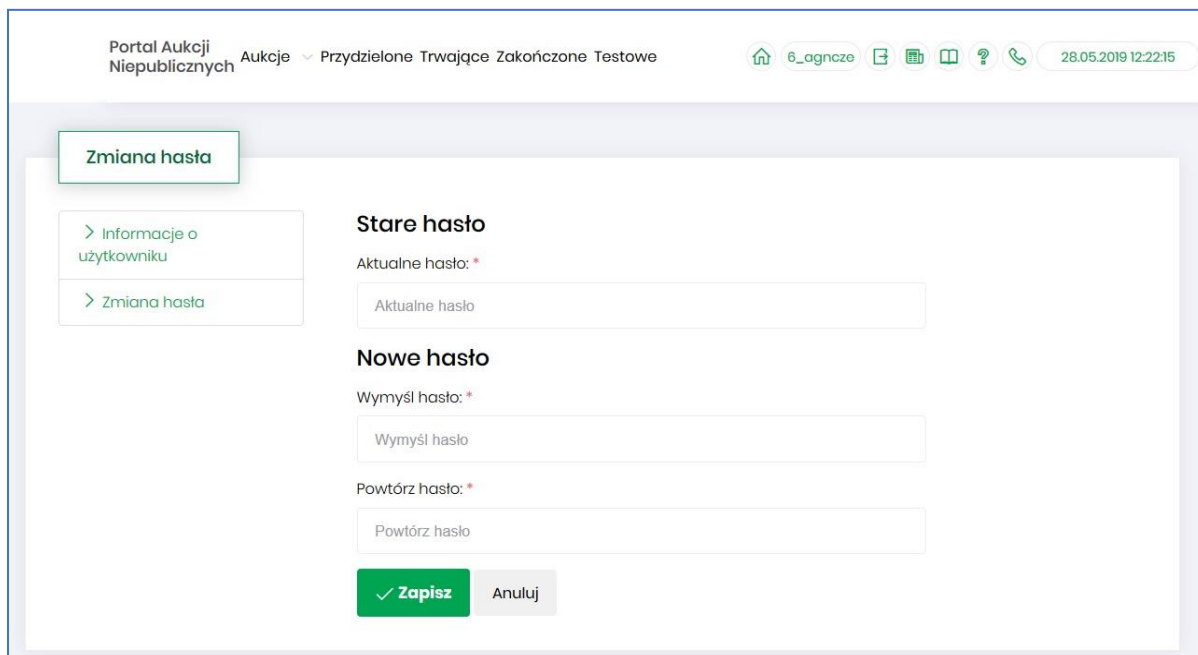
## 1.1 Nazwa użytkownika i zmiana hasła

Po kliknięciu w ikonę z nazwą użytkownika, wyświetlą się *Informacje o użytkowniku*. Są to dane wprowadzone w momencie tworzenia konta użytkownika Portalu. W zależności od sposobu, w jaki zostało utworzone konto użytkownika, dane tu prezentowane zostały wprowadzone przez Użytkownika w *Formularzu rejestracyjnym*, bądź przez Organizatora aukcji.

Istnieje możliwość dodania zdjęcia poprzez kliknięcie na ikonę Użytkownika i załadowanie pliku graficznego w formacie gif, jpg, png, o rozmiarze nie przekraczającym 5 MB.



Po kliknięciu w *Zmiana hasła* wyświetlane jest okno umożliwiające zmianę aktualnego hasła, gdzie należy odpowiednio uzupełnić pola wymagane zaznaczone gwiazdką (patrz rys. poniżej).

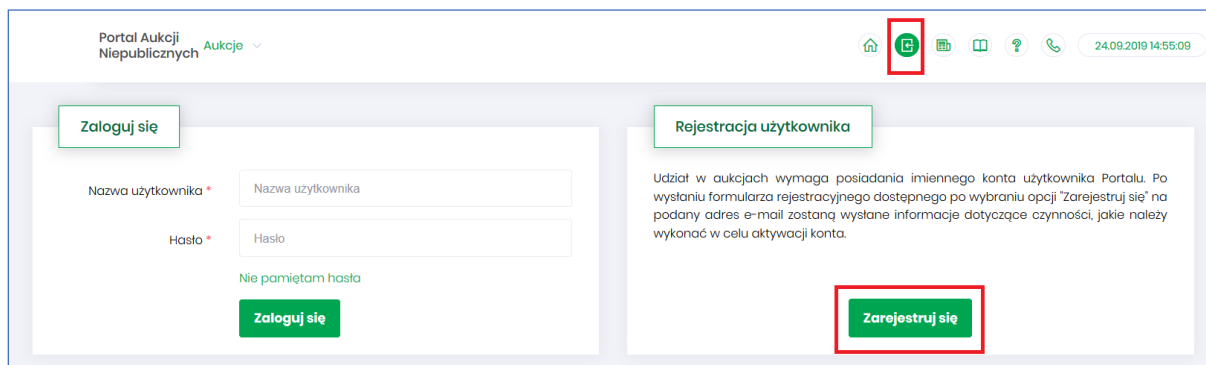


The screenshot shows the 'Zmiana hasła' (Change Password) page. At the top, the navigation bar includes 'Portal Aukcji Niepublicznych', a dropdown menu with 'Aukcje', 'Przydzielone', 'Trwające', 'Zakończone', and 'Testowe', a user profile icon with the name '6\_agncze', and a clock icon showing the date and time '28.05.2019 12:22:15'. The main content area has a sidebar on the left with two links: '> Informacje o użytkowniku' and '> Zmiana hasła'. The 'Zmiana hasła' link is highlighted. The main form area is titled 'Zmiana hasła' and contains two sections: 'Stare hasło' (Old password) and 'Nowe hasło' (New password). The 'Stare hasło' section has a label 'Aktualne hasło: \*' and a text input field. The 'Nowe hasło' section has two labels: 'Wymyśl hasło: \*' and 'Powtórz hasło: \*', each followed by a text input field. At the bottom of the form are two buttons: a green button with a checkmark and the text 'Zapisz' (Save), and a grey button with the text 'Anuluj' (Cancel).

## 2 Rejestracja użytkownika

Po wybraniu przycisku *Zaloguj się*, zostanie wyświetlony formularz umożliwiający zalogowanie lub rejestrację nowego użytkownika w Portalu Aukcji Niepublicznych.

**Jeżeli użytkownik nie posiada jeszcze konta** (przy pierwszym korzystaniu z Portalu) należy wybrać w części *Rejestracja użytkownika* przycisk *Zarejestruj się*.



Portal Aukcji Niepublicznych *Aukcje* ▾

24.09.2019 14:55:09

**Zaloguj się**

Nazwa użytkownika \*

Hasło \*

Nie pamiętam hasła

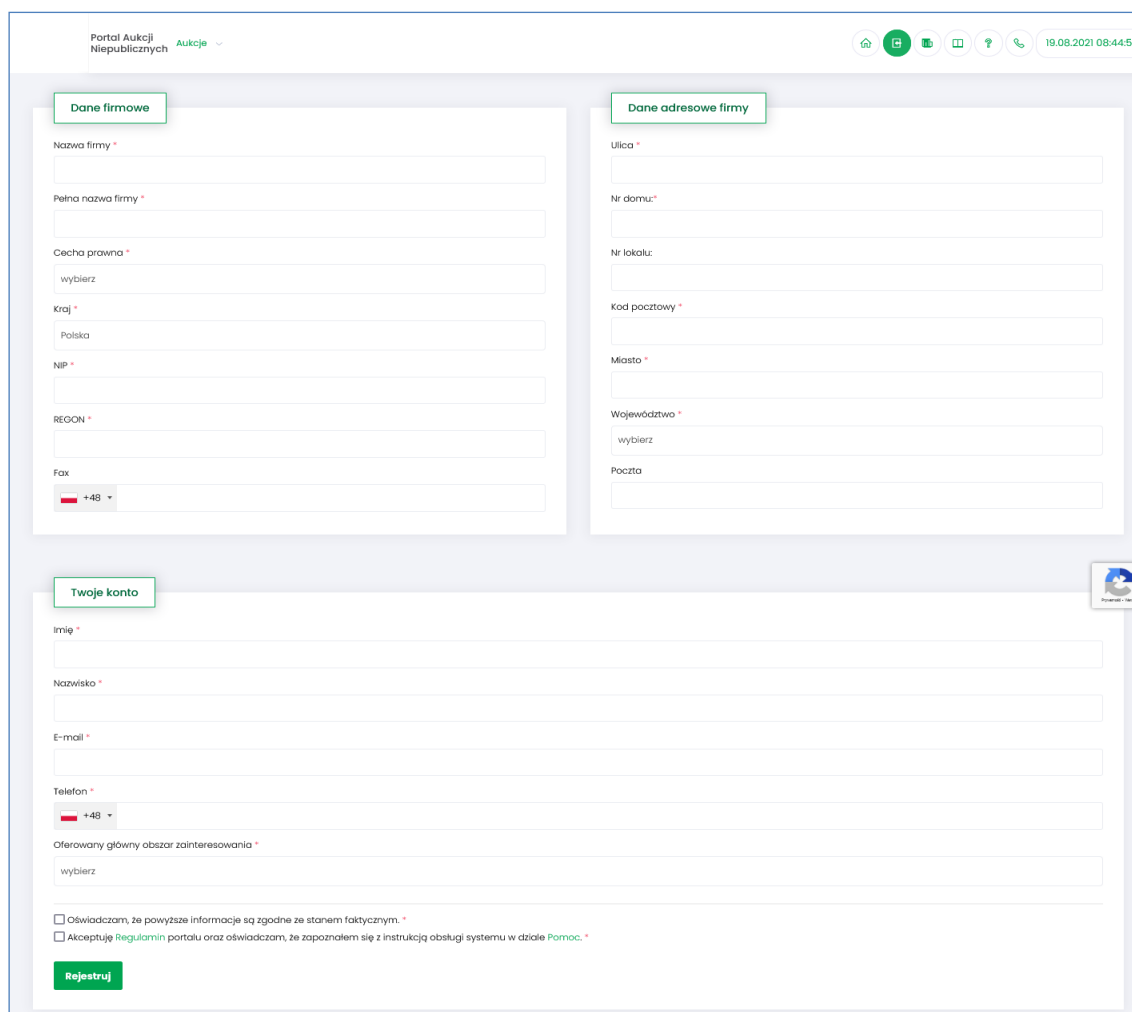
**Zaloguj się**

**Rejestracja użytkownika**

Udział w aukcjach wymaga posiadania imiennego konta użytkownika Portalu. Po wystąpieniu formularza rejestracyjnego dostępnego po wybraniu opcji "Zarejestruj się" na podany adres e-mail zostaną wysłane informacje dotyczące czynności, jakie należy wykonać w celu aktywacji konta.

**Zarejestruj się**

Kolejno zostanie wyświetlony poniższy formularz rejestracyjny.



Portal Aukcji Niepublicznych *Aukcje* ▾

19.08.2021 08:44:57

**Dane firmowe**

Nazwa firmy \*

Pełna nazwa firmy \*

Cecha prawna \*  
wybierz

Kraj \*  
Polska

NIP \*

REGON \*

Fax  
+48

**Dane adresowe firmy**

Ulica \*

Nr domu: \*

Nr lokalu:

Kod pocztowy \*

Miasto \*

Województwo \*  
wybierz

Poczta

**Twoje konto**

Imię \*

Nazwisko \*

E-mail \*

Telefon \*  
+48

Oferowany główny obszar zainteresowania \*  
wybierz

☐ Oświadczam, że powyższe informacje są zgodne ze stanem faktycznym. \*

☐ Akceptuję [Regulamin](#) portalu oraz oświadczam, że zapoznałem się z instrukcją obsługi systemu w dziale [Pomoc](#). \*

**Rejestruj**

Po kliknięciu przycisku *Zarejestruj*, jeśli wypełniono wszystkie wymagane pola zaznaczone gwiazdką i potwierdzono (poprzez zaznaczenie checkbox'ów) zgodność wszystkich podanych informacji wymaganych ze stanem faktycznym oraz zapoznanie się z niniejszą *Instrukcją* i *Regulaminem*, nastąpi wysłanie formularza do Organizatora aukcji. Pojawi się komunikat (patrz niżej).

Zgłoszenie rejestracji zostało wysłane do Organizatora aukcji i oczekuje na obsłużenie. Proszę czekać na powiadomienie z informacją o nadanej Nazwie użytkownika oraz instrukcją dotyczącą aktywacji konta, które zostaną wysłane zwrótnie na adres e-mail podany w formularzu.

Po obsłużeniu zgłoszenia rejestracyjnego przez Organizatora aukcji, do nowego użytkownika Portalu zostanie wysłane powiadomienie e-mail z informacją o nadanym mu unikalnym loginie, czyli Nazwie użytkownika, co umożliwi zalogowanie się do Portalu i uczestnictwo w aukcjach. W szczególnych przypadkach powiadomienie o utworzeniu konta użytkownika może trafić do spamu, lub innego folderu na serwerze pocztowym. Aby wiadomości nie były uznawane przez klienta pocztowego za SPAM, należy dodać adres portalu do zaufanych nadawców.

Aby w pełni móc korzystać z Portalu wymagana jest aktywacja konta użytkownika, polegająca na ustawieniu własnego, tajnego hasła dostępu.

Nowy Użytkownik otrzymuje wiadomość o treści, jaką przykładowo zamieszczono poniżej:

*Szanowni Państwo,*

*W związku z zaproszeniem do uczestnictwa w aukcji elektronicznej w Portalu Aukcji Niepublicznych dostępnej pod adresem <https://lain3-xxxxxxx.xxxx.biz/> lub akceptacją zgłoszenia rejestracyjnego w ww. Portalu, założone zostało konto o loginie: 6\_agncze*

*Podczas pierwszego logowania proszę skorzystać z opcji "Nie pamiętam hasła".*

*Te same loginy oraz hasła obowiązują dla wszystkich aukcji w Portalu Aukcji Niepublicznych.*

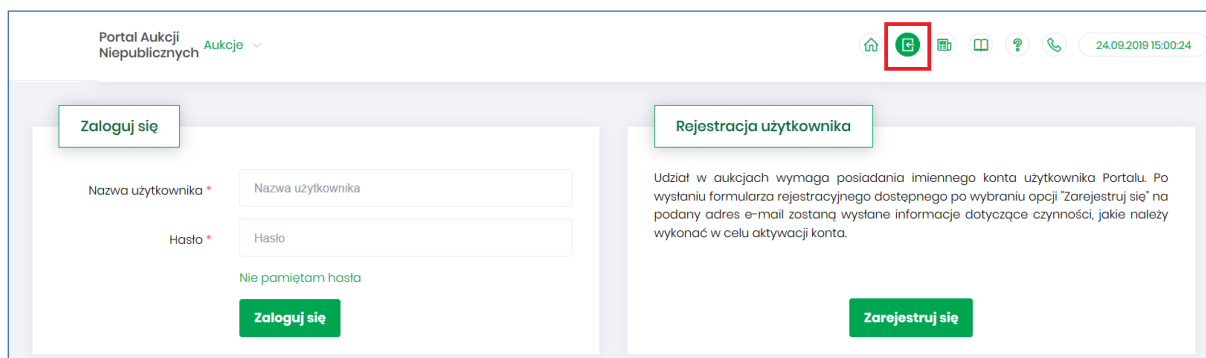
*Wiadomość została wygenerowana automatycznie, prosimy na nią nie odpowiadać.*

*Z poważaniem,*

*Administrator Portalu Aukcji Niepublicznych*

## 2.1 Logowanie do portalu

Aktywacja konta umożliwia użytkownikowi zalogowanie się i korzystanie z pełnej funkcjonalności portalu.



Przy pierwszym logowaniu lub w razie problemów z logowaniem należy użyć opcji *Nie pamiętam hasła*. Zostanie wyświetlony poniższy formularz:

Generowanie nowego hasła

Aby otrzymać instrukcje dotyczące zmiany hasła, proszę podać nazwę użytkownika (login) oraz e-mail wskazany w trakcie rejestracji.

Nazwa użytkownika \*

Adres e-mail \*

Ustaw nowe hasło

Po wprowadzeniu zarejestrowanego wcześniej adresu email, system wyśle tymczasowy link umożliwiający zmianę hasła. Link ważny jest przez 24h od momentu wygenerowania i służy do jednorazowej zmiany hasła. Wysłanie wiadomości z linkiem potwierdzone jest następującym komunikatem:

Na podany adres email wysłano link oraz instrukcję resetowania hasła. Odbierz pocztę.

Po poprawnym zalogowaniu wyświetlone zostanie okno z *Regulaminem Administratora*. Należy go przeczytać i zaakceptować poprzez kliknięcie na dole okna *Akceptacja*, co umożliwi dalsze korzystanie z portalu.



Regulamin Administratora

7 z 8

Skala automatyczna

przed planowaną naprawą, czy konserwacją sprzętu.

- Administrator Portalu nie odpowiada za niedostępność Adresu Strony Internetowej spowodowaną okolicznościami od siebie niezależnymi i nie pozostającymi pod jego bezpośrednią kontrolą, jak również za wszelkie szkody wynikłe z takich zdarzeń.
- Użytkownik korzysta z Portalu pod warunkiem nienaruszania jakichkolwiek praw wynikających z przepisów prawa, w szczególności praw autorskich lub praw ochronnych na znaki towarowe oraz w sposób zgodny z Instrukcją Obsługi Portalu.
- Wszelkie prawa do Portalu, wszelkich elementów graficznych oraz układu stron oraz innych jego elementów są zastrzeżone.
- Portal oraz wszelkie jego elementy są chronione przepisami prawa, w szczególności ustawy z dnia 4 lutego 1994 r. o prawie autorskim i prawach pokrewnych (t. j. Dz. U. z 2006 r. nr 90, poz. 631 ze zm.), ustawy z dnia 16 kwietnia 1993 r. o zwalczaniu nieuczciwej konkurencji (t. j. Dz. U. z 2003 r. nr 153, poz. 1503 ze zm.) oraz ustawy z dnia 27 lipca 2001 r. o ochronie baz danych (Dz. U. nr 128, poz. 1402 ze zm.).
- Obowiązuje od dnia 01.06.2019r.
- Użytkownik wyraża zgodę na przetwarzanie przez Administratora jego danych osobowych w celach niezbędnych dla prawidłowego funkcjonowania Portalu.

Zamknij

Akceptacja

Jeżeli Użytkownik nie zaakceptuje Regulaminu Administratora nastąpi automatyczne wylogowanie z konta – pojawi się następujący komunikat:

Nastąpiło automatyczne wylogowanie, ze względu na brak akceptacji regulaminu.

Data i godzina, wraz z nazwą użytkownika osoby akceptującej regulamin są przechowywane w systemie.

### Uwaga!

W przypadku kilku nieudanych prób logowania konto zostanie zablokowane. Użytkownik ma możliwość samodzielnego odblokowania konta poprzez skorzystanie z opcji Nie pamiętam hasła.

Konto zablokowane, proszę skorzystać z opcji "Nie pamiętam hasła" w celu odblokowania

Zaloguj się